









AUTOCAD 2020 2D



	ONLINE		
	Duración: 40 H	Horas presenciales: 0 H	Horas online: 40 H
	Familia: INFORMÁTICA Área: NO PRL		
	Dirigido a: - Trabajadores, personas desempleadas, autónomos, personal de dirección, etc. que deseen adquirir, mejorar o afianzar los conocimientos teórico-prácticos relacionados con su puesto de trabajo o su pasada, presente o futura trayectoria laboral, con una formación académica acorde con las exigencias requeridas para realizar la acción formativa con aprovechamiento.		
	Objetivos: Mostrar a alumnos que tienen conocimientos básicos de AutoCAD herramientas que le permitan desarrollar dibujos completos del modo más eficaz. El alumno aprenderá a: Utilizar herramientas con las que dibujar con mayor rapidez. Gestionar de forma rápida dibujos con muchas capas. Añadir textos y cotas al dibujo. Añadir sombreados. Utilizar bloques. Crear presentaciones vistosas con las que imprimir el dibujo tal y como se precisa en cada caso. Utilizar la herramienta DesignCenter, que le permitirá agilizar la realización de dibujos, pudiendo adquirir de dibujos ya realizados distintos elementos (capas, estilos de texto y cotas, bloques, presentaciones, etc.).		
	Metodología: Metodología basada en la realización de la formación a través de una plataforma de teleformación o e-learning, permitiendo al alumno interactuar con el tutor/a, a través de tutorías personalizadas y otras herramientas como chat, foros, etc., desde un desarrollo planificado y sistematizado de la acción formativa, permitiendo al alumno realizar la formación desde cualquier lugar y a en todas las franjas horarias, evitando así desplazamientos pudiendo conciliar vida familiar y laboral. El contenido se basa en paquetes SCORM, vídeos, actividades, exámenes, etc.		
	Contenidos: 1 PRIMER CONTACTO CON AUTOCAD 2 INTERFAZ Y ENTORNO DE DIBUJO 3 CONFIGURANDO EL DIBUJO 4 AYUDAS DE DIBUJO 5 SISTEMA DE COORDENADAS 6 DIBUJO, REGIONES Y SOMBRADOS		

7 MODIFICACIÓN DE OBJETOS
8 TEXTOS, ACOTACIONES Y TABLAS
9 BLOQUES Y ATRIBUTOS
10 DESIGNCENTER
11 CREACIÓN DE PRESENTACIONES Y TRAZADOS
12 APÉNDICE